

# 第53回日本小児呼吸器学会 視聴者マニュアル

I ご視聴いただく前に（推奨視聴環境）	・・・ 2
II WEB学会 オンライン会場の入り方	・・・ 3
III LIVE配信の視聴方法	
➤ 事前準備（Zoomアプリのインストール）	・・・ 5
➤ 事前準備（Zoomアプリのサインアップ）	・・・ 9
➤ 事前準備（Zoomアプリのサインイン）	・・・ 10
➤ 視聴サイトからのアクセス方法	・・・ 11
➤ Zoomの使い方（画面の説明）	・・・ 12
➤ Zoomの使い方（発表中の画面表示）	・・・ 13
➤ Zoomの使い方（画面のレイアウト）	・・・ 14
➤ Zoomの使い方（質疑の仕方）	・・・ 16
➤ Zoomの使い方（投票の仕方）	・・・ 17
IV オンデマンド配信の視聴方法	・・・ 18
V お問い合わせ先	・・・ 21

## I ご視聴いただく前に（推奨視聴環境）

講演の視聴に際し、以下の環境を推奨しています。

これ以外の環境では、一部もしくはすべてのサービスがご利用できない場合があります。

### ◆対応ブラウザ

Edge / Firefox / Chrome / Safari

※閲覧のセキュリティ保全のため、ブラウザの設定によっては閲覧できない場合があります。

最新のブラウザ以外は、動作を保証いたしかねます。

### ◆Java Script および Cookie

必ず有効にしてご利用ください。

### ◆インターネット接続環境

- ・通信速度が不足している環境では、音声のみが再生され、動画の再生がスムーズに行われない場合があります。

また、混雑などのため回線が不安定になり、視聴がスムーズに行えない場合があります。

その際は、回線が混み合っていないかなどをご確認ください。

- ・常設のネットワーク環境ではなく、スマートフォンなどのパケット通信を使用する際には、パケット通信料がかかります。
- ・視聴の際は有線での接続を推奨します。

※オンライン参加にあたり、パソコン閲覧環境やインターネット通信接続などにかかる費用や設定作業は、ご自身の負担と責任でお願いいたします。

### ◆聴講用端末となる「パソコン」「タブレット」「スマートフォン」 ※LIVE配信のみ

- ・「Windows」「Macintosh」「android（Googleプレイ）」「ios」のどれでも聴講可能です。
- ・今回、質疑を文章で入力していただきます。

質疑のある方はタイピングのやり慣れた端末でご参加ください。

### ◆Zoomアプリのインストールとサインアップ（5ページ参照） ※LIVE配信のみ


- ・予め最新のバージョンをインストールしてください。

## Ⅱ WEB学会 オンライン会場の入り方

- ① 第53回日本小児呼吸器学会トップページの[視聴する] ボタンをクリックしてください。



- ② ログイン画面が表示されます。  
事前にメールにてご案内したIDとPasswordを入力してください。  
免責事項をご確認の上、「同意する」にチェックをし、[Login] ボタンをクリックしてください。



第53回日本小児呼吸器学会  
WEB開催

ID

Password

免責事項

1. 講演の撮影、録音、録画、キャプチャ、スクリーンショット等は固く禁止いたします。  
また詳細内容のSNSへの投稿等も固くお断りいたします。  
これら発覚次第、著作権・肖像権侵害として対処させていただくことがございます。

2. 講演内容は、倫理規定、個人情報保護、プライバシー等に配慮したものではありませんが、医師、または医療関係者としての守秘義務に従い、その他の視聴者におかれましても知りえた情報の取り扱いには十分ご注意ください。

☐ 同意する

ID、パスワードを入力して、ログインしてください。  
~~閲覧開始は、2021年10月9日0時00分からです。~~

Login

## Ⅱ WEB学会 オンライン会場の入り方

- ③ オンライン会場ページが表示されます。  
「LIVE配信サイト」または「オンデマンド配信サイト」の視聴したい配信ボタンをクリックしてください。

**第53回 日本小児呼吸器学会** JSPP  
The 53rd Annual Meeting of the Japanese Society of Pediatric Pulmonology

**オンライン開催サイト**

**LIVE配信サイト**  
10月22日（金）～23日（土）

**オンデマンド配信サイト**  
10月30日（土）～11月7日（日）

参加証・領収書 発行

マイページ

ログアウト

**テーマ**  
小児呼吸器学の新たな展開を目指して

**ライブ配信** 2021年10月22日（金）～23日（土）  
**オンデマンド配信** 2021年10月30日（土）～11月7日（日）

**司会** 大嶋 勇成 [徳井大学医学部専門医学領域小児科学]

天竺の城 徳島大聖域  
徳島に  
徳島市  
徳島県立中央病院  
九郎坂

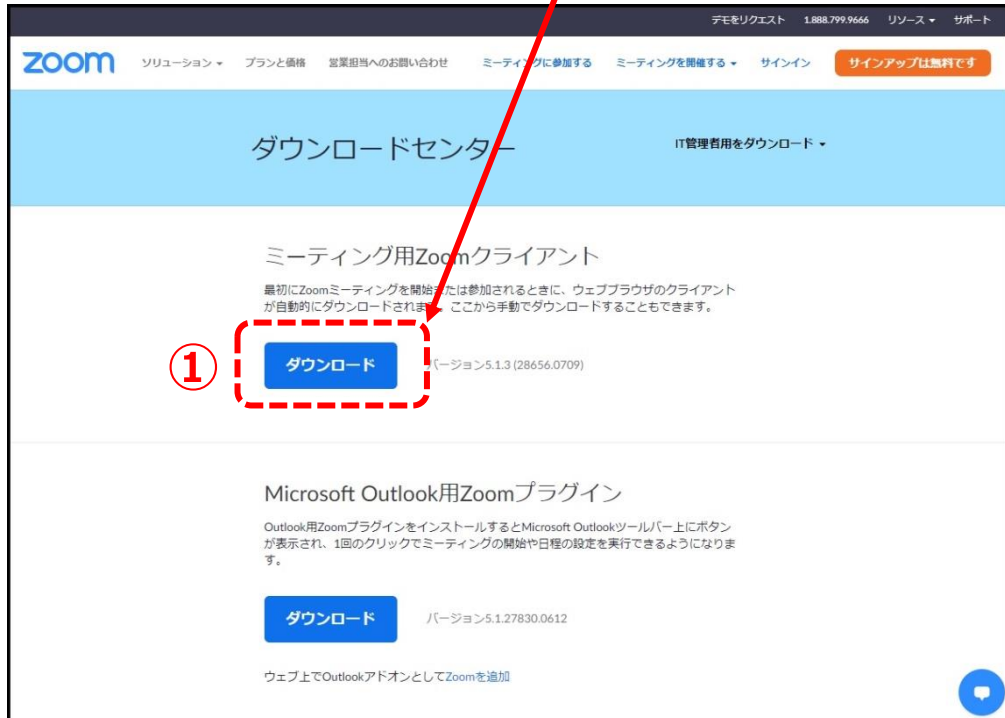
学会サイトへのリンク <https://www.c-linkage.co.jp/jspp2020/>  
お問い合わせ先: [jspp2020@c-linkage.co.jp](mailto:jspp2020@c-linkage.co.jp)

### Ⅲ LIVE配信の視聴方法：事前準備（Zoomアプリのインストール）

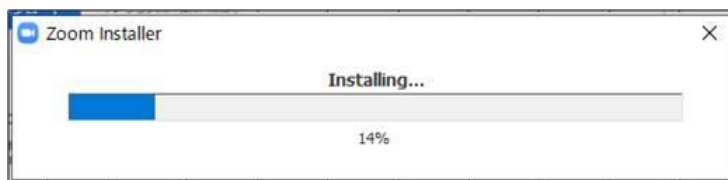
以下のZoom公式サイトの下記URLから、アプリをダウンロードしてください。

<https://zoom.us/download>

- ① 「ミーティング用Zoomクライアント」の [ダウンロード] ボタンをクリックし、ダウンロードとインストールを行ってください。



- ② インストールが開始されると、下のウィンドウが表示されます。



- ③ 右のウィンドウが表示されればインストール完了です。



### Ⅲ LIVE配信の視聴方法：事前準備（Zoomアプリのインストール）

- ④ 下記URLよりZoomアプリの接続確認を行ってください。

<http://zoom.us/test>

#### <手順>

1. ブルーの[参加] ボタンをクリックして、Zoomを起動します。



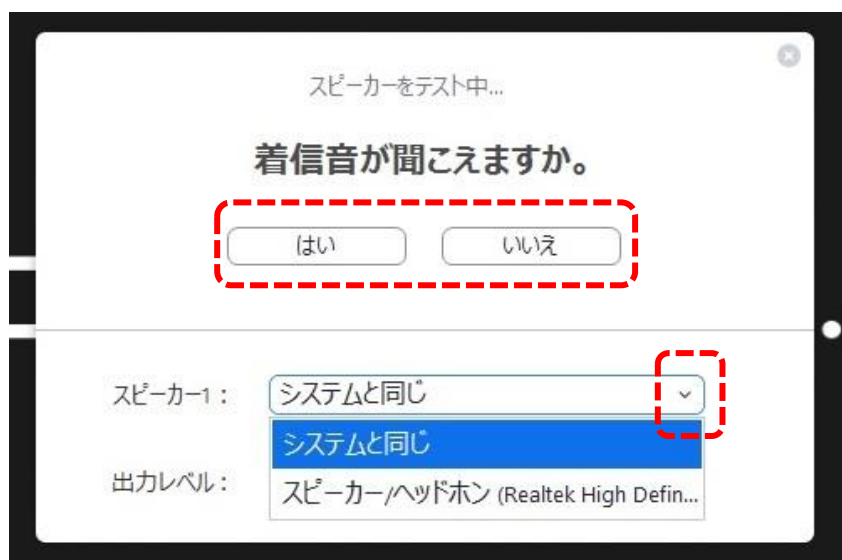
2. ブラウザでダイアログが表示されたら、[Zoomミーティングを開く] をクリックします。コンピューターにZoomがインストールされていない場合は、画面の指示に従ってZoomをダウンロードし、インストールします。



システムダイアログが表示したら、**Zoom Meetingsを開く**をクリックしてくださいを実行してください。

### Ⅲ LIVE配信の視聴方法：事前準備（Zoomアプリのインストール）

- 3.テストミーティングで別ウィンドウが表示され、スピーカーのテストを実行できます。着信音が聞こえない場合は、スピーカーを選択し直すか、[いいえ] をクリックして着信音が聞こえるまでスピーカーを切り替えます。マイクのテストを続けるには、[はい] をクリックします。



接続確認は以上です。

引き続きマイク・カメラの接続テストを実施できますが、視聴のみの場合は、スピーカーテストのみで問題ございません。



### Ⅲ LIVE配信の視聴方法：事前準備（Zoomアプリのサインアップ～初めて使用する方～）

◆以下のZoom公式サイトの下記URLから、サインアップを行ってください。

<https://zoom.us/signu>

① 誕生日の入力画面が表示されます。誕生日を入力してください。



検証のために、誕生日を確認してください。

年 月 日 続ける

このデータは保存されません

② メールアドレスを入力してください。

メールアドレスを入力後、[サインアップ] ボタンをクリックしてください。



無料サインアップ

仕事用メールアドレス

ZoomはreCAPTCHAで保護されています。また、プライバシーポリシーとサービス利用規約が適用されます。

サインアップ

すでにアカウントをお持ちですか？サインイン。

または

SSOでサインイン

Googleでサインイン

Facebookでサインイン

サインアップすることで、プライバシー方針およびサービス規約に同意したことになります。

Zoomからメールが届きますので、確認出来るメールアドレスをご登録ください。

### Ⅲ LIVE配信の視聴方法：事前準備（Zoomアプリのサインアップ ～初めて使用する方～）

③ Zoomから登録確認のメールが届きます。

[アクティブなアカウント] ボタンをクリックしてください。



※届いたメールのイメージです。  
メールソフトによって表示のされ方が変わります。

④ 下記画面が表示されます。名前の登録を行ってください。

次回サインアップの際  
に使用します。お忘  
れのないよう管理く  
ださい。

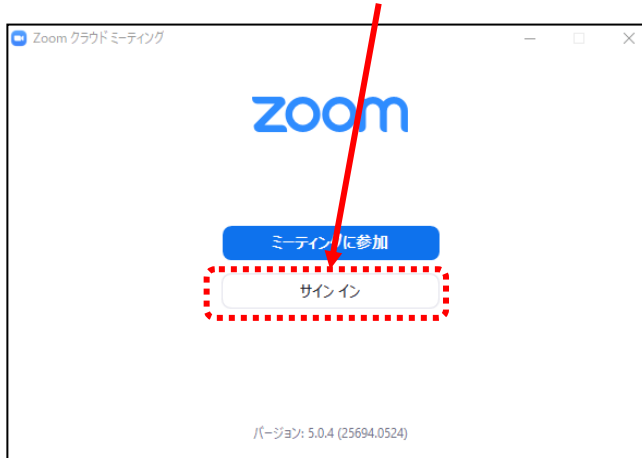
質疑などの投稿時に  
表示されますので、  
姓・名については  
正確にご入力ください

### Ⅲ LIVE配信の視聴方法：事前準備（Zoomアプリのサインイン）

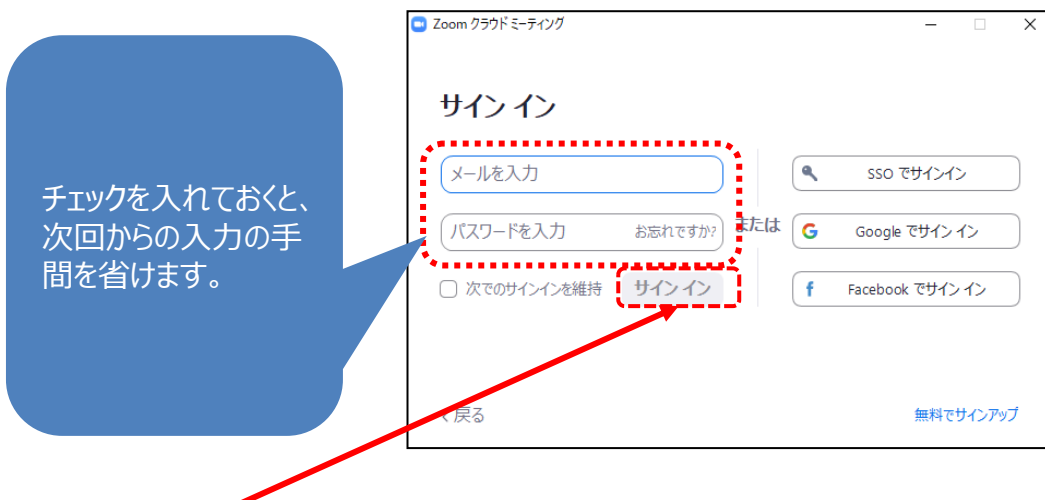
- ① 視聴する端末からZoomアプリを立ち上げてください。  
（アイコンをクリックしてください。）



- ② 下記画面が表示されます。[サインイン] ボタンをクリックしてください。



- ③ 前ページ（9ページ参照）で登録したメールアドレスとパスワードを入力してください。



- ④ [サインイン] ボタンをクリックしてください。  
サインイン完了です。

### Ⅲ LIVE配信の視聴方法：視聴サイトからのアクセス方法

第53回 **日本小児呼吸器学会** JSPP  
The 53rd Annual Meeting of the Japanese Society of Pediatric Pulmonology 2020

オンライン開催サイト

LIVE配信

[<<<トップに戻る](#)

◆ライブ配信について  
クラウドミーティングアプリ「Zoom」を使用したライブ配信です。  
視聴の際は、事前にZoomアプリのダウンロードをお願いいたします。

◆視聴したいセッションをクリックしてください。  
連続してセッションを視聴する場合は、原則ZOOMに入室し直す必要はありません。  
下記セッションのみ入退室をお願いします。

- ・実践オンラインセミナー
- ・教育セミナー6
- ・総会

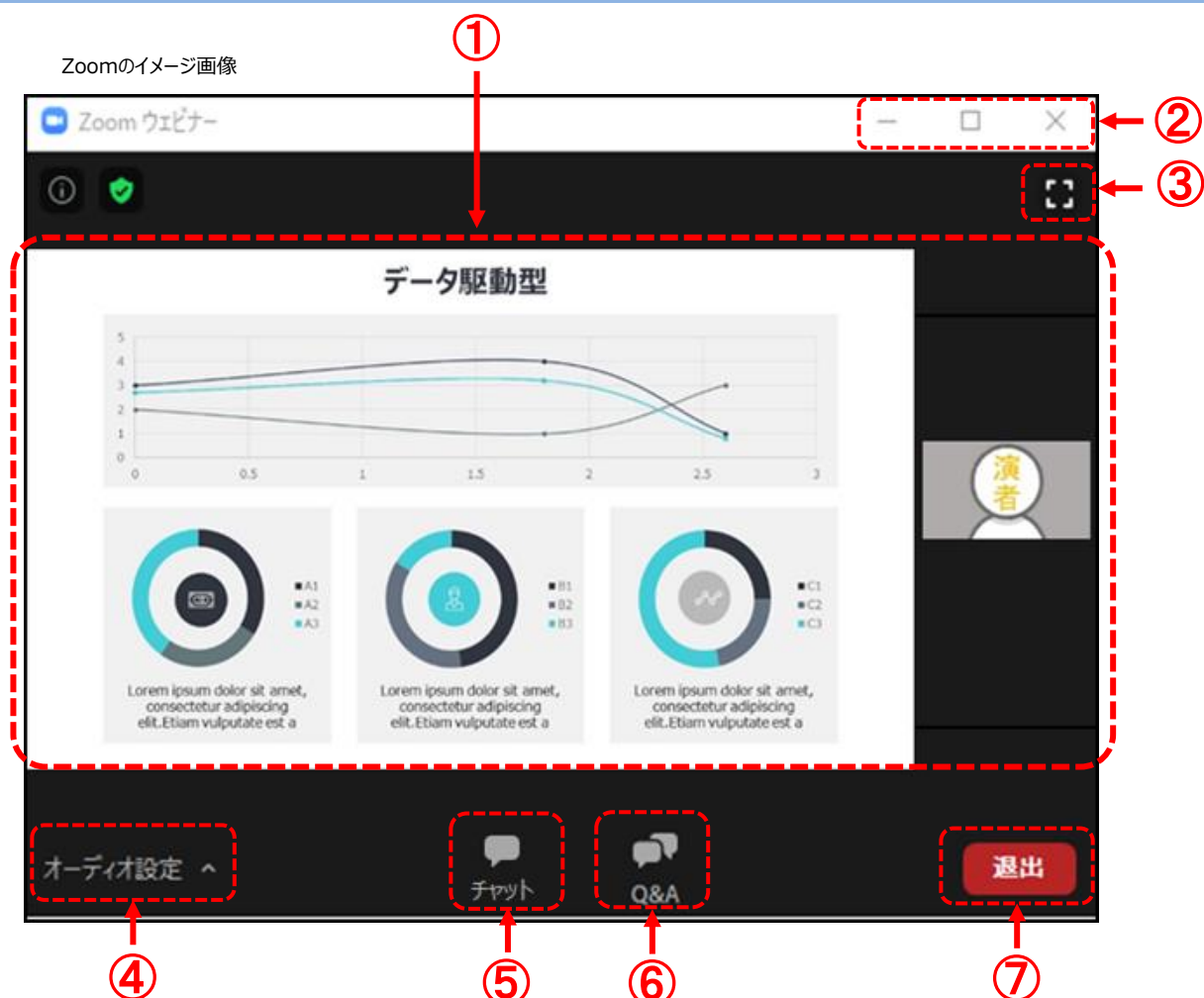
◆質問について  
Q&Aからテキストにて質問を行うことができます。  
質問の際は必ず、所属・氏名を明記した上で質問内容を記入してください。

1日目 10月23日 (金)	2日目 10月24日 (土)
8:00	8:00
8:20 ~ 8:30 開会の辞	
8:30 ~ 10:10 シンポジウムⅠ 重症心身障害児(者)の呼吸管理	8:30 ~ 9:30 ワークショップⅡ 「小児の咳嗽診療ガイドライン」改訂のポイント： 長引く咳の治療
9:00	9:00
10:00	9:40 ~ 10:30 特別講演Ⅱ 気管の再生医療
10:20 ~ 11:10	

日程表より視聴されたいプログラムをクリックしていただくとZoomに移動します。  
連続してセッションの視聴が可能ですので、セッションごとの入退室は不要です。  
※下記セッションの視聴については入退室が必要です。

- ・実践オンラインセミナー
- ・教育セミナー6
- ・総会

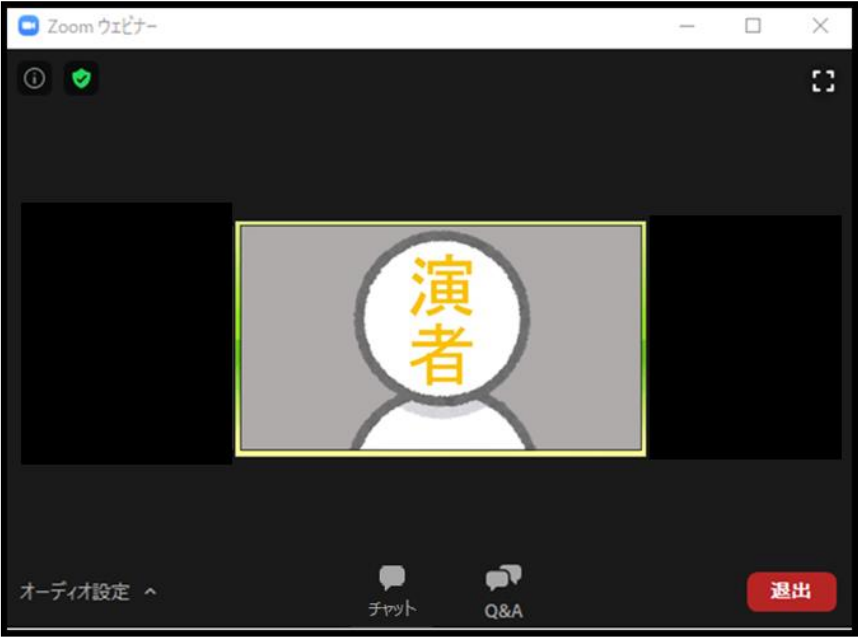
### Ⅲ LIVE配信の視聴方法：Zoomの使い方（画面の説明）



- ① カメラ画面が表示され、個々のウィンドウの左下には氏名が表示されます。  
話をしている人の端末は緑色の枠で囲まれます。  
なお、レイアウトは参加人数によって変更されます。
- ② ウィンドウの表示法を変更します。「×」マークを押すとアプリが終了（退出）するので押さないでください。 **注意!!**
- ③ 全画面表示になります。ウィンドウ内をダブルクリックした際にも全画面表示に変更されます。
- ④ オーディオ（スピーカー）の設定が可能です。マイクは使用できません。  
常時ミュート状態なのでご自身の音声通信される事はありません。
- ⑤ 「チャット」機能は運営からの連絡用となります。参加者は入力できません。
- ⑥ 質疑は「Q&A」を利用して行われます。（詳細は16ページ参照）
- ⑦ 退出する時に使用します。誤って押してしまった場合は「キャンセル」をクリックしてお戻りください。

### Ⅲ LIVE配信の視聴方法：Zoomの使い方（発表中の画面表示）

◆挨拶・質疑応答中



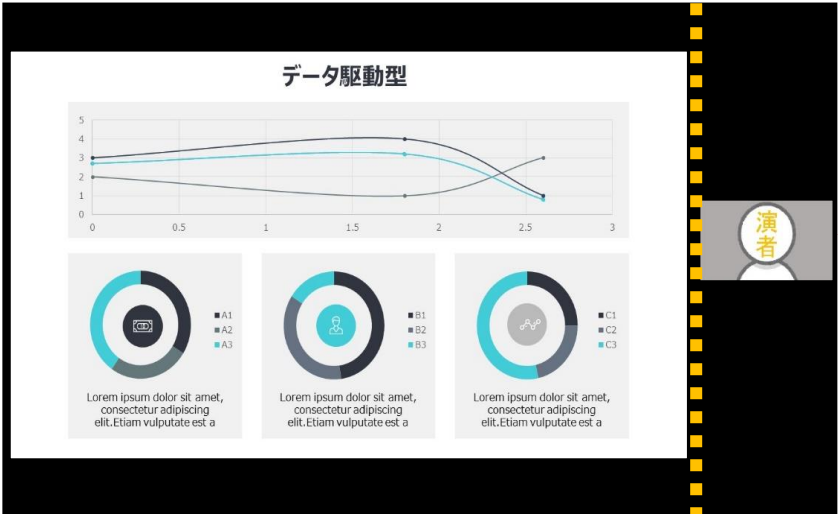
◆発表中



視聴端末によってカメラウィンドウの調整に制限があったり、レイアウトが変わります。  
※次ページ（14ページ）から端末ごとの説明があります

Ⅲ LIVE配信の視聴方法：Zoomの使い方（画面のレイアウト ～PC版～）

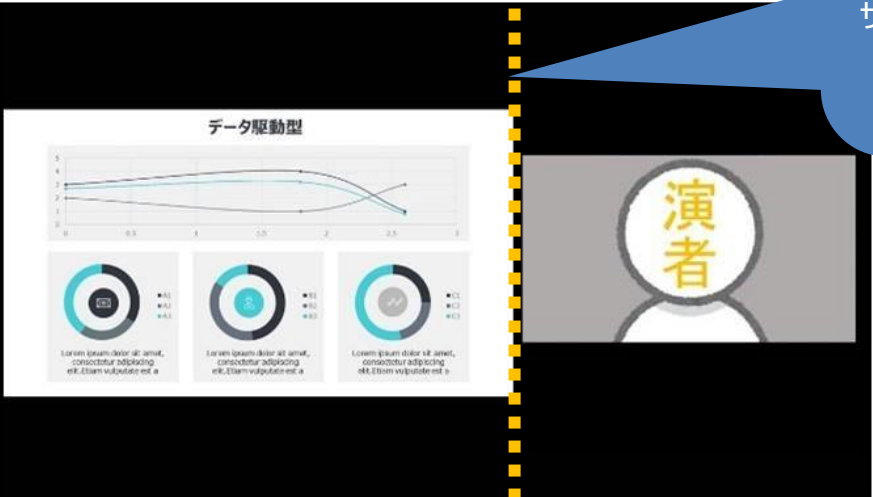
スライド発表時のイメージ



講演者のカメラ映像が表示されます

各画面のサイズ比率の変更が行えます

変更後 参考イメージ



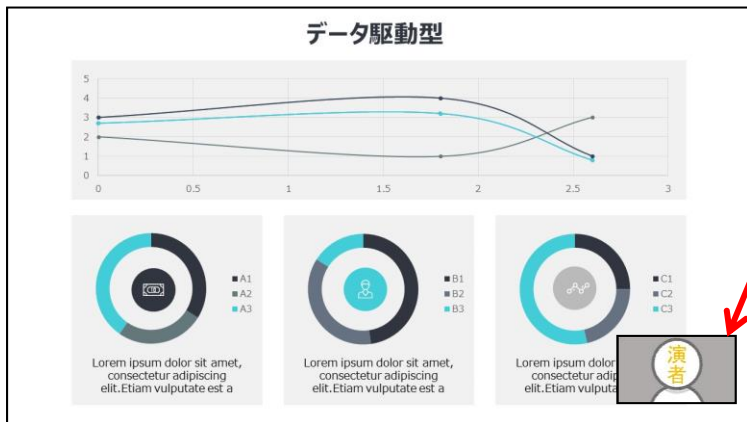
スライドショー（左側）とカメラウィンドウ（右側）の境目にカーソルをあてると、サイズの変更が可能です。

※カメラの表示を大きくすると、スライドショーの表示が小さくなります

### Ⅲ LIVE配信の視聴方法：Zoomの使い方

(画面のレイアウト ～スマートフォン・タブレット版～)

#### スライド発表時のイメージ

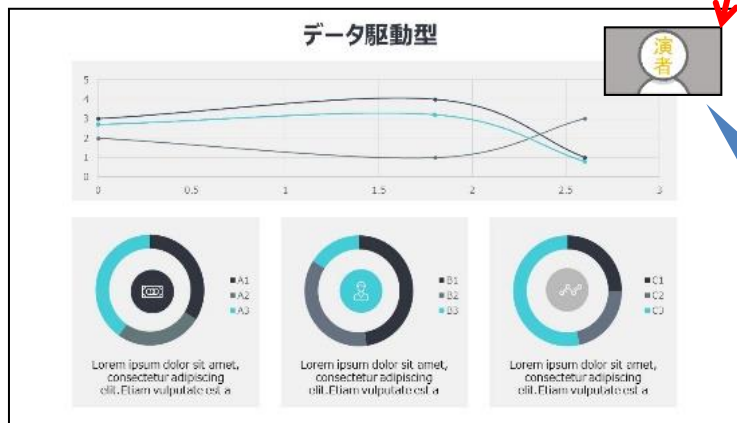


講演者のカメラ映像が表示されます。

※カメラの非表示については  
端末によって変わります。

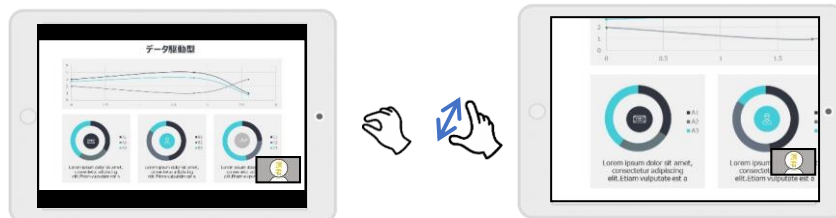
◆アンドロイド端末  
iPhone・iPad (iOS) は  
非表示にはできません

◆iPad (iPadOSのみ) は  
任意で表示・非表示が選択可能



iPhone・iPad (iOS) で  
聴講時は、カメラウィンドウ  
の場所が、右上になる場合があり  
ます。

#### スライドが見えづらい場合



スライド部分は拡大が可能です



### Ⅲ LIVE配信の視聴方法：Zoomの使い方（質疑の仕方）


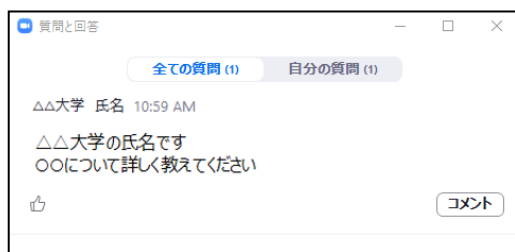
『Q&A機能』を使用して、質問を行います。



① [Q&A] をクリックしてください。「質問と回答」画面が別ウィンドウで立ち上がります。

② 赤枠部に**所属と氏名**を明記してから、  
質問を書き込んでください。

③ [送信] ボタンをクリックしてください。  
投稿した質問は「質問と回答」画面の  
上部に下記のように表示されます。



いただいた質問はセッションの司会と演者のみ閲覧可能です。

時間の都合上、すべての質問にお答えできません。

また、終了後の回答もお約束できませんのでご了承ください。

### Ⅲ LIVE配信の視聴方法：Zoomの使い方（投票の仕方）

では、『投票機能』を使用して、投票を求められることが  
ございます。是非、ご参加ください。

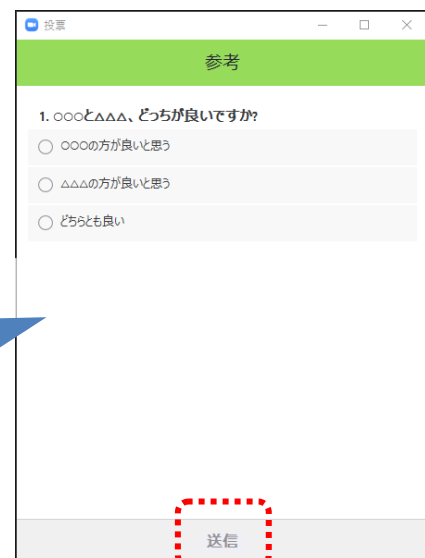
- ・実践オンラインセミナー10月22日（金） 17:10～18:40
- ・総会 10月23日（土） 17:50～18:20

① 画面中央に「投票」画面が表示されます。



② 回答を選択し、[送信] ボタンをクリックしてください。

設問によって、  
複数選択が出来る場合もござい  
ます。



## IV オンデマンド配信の視聴方法：検索・閲覧方法

### ＜検索方法＞

視聴したい講演を「セッション名」「筆頭著者」から検索できます。

第53回日本小児呼吸器学会 WEB開催

Goto Top

セッション

演題番号

筆頭著者

① 検索 リセット

呼吸機能の成長発達とリモデリング  
演者：大嶋 勇成(福井大学医学系部門医学領域小児科学)

小児の肺移植の現状と未来  
演者：芳川 豊史(名古屋大学医学部呼吸器外科)

- ・セッション名：「▼」をクリックするとセッション名が表示されますので、視聴したいセッション名を選択してください。

セッション  
演題番号  
筆頭著者

スライドの設定により、目

会長講演  
特別講演1  
教育講演1  
教育講演2  
教育講演3  
教育講演4

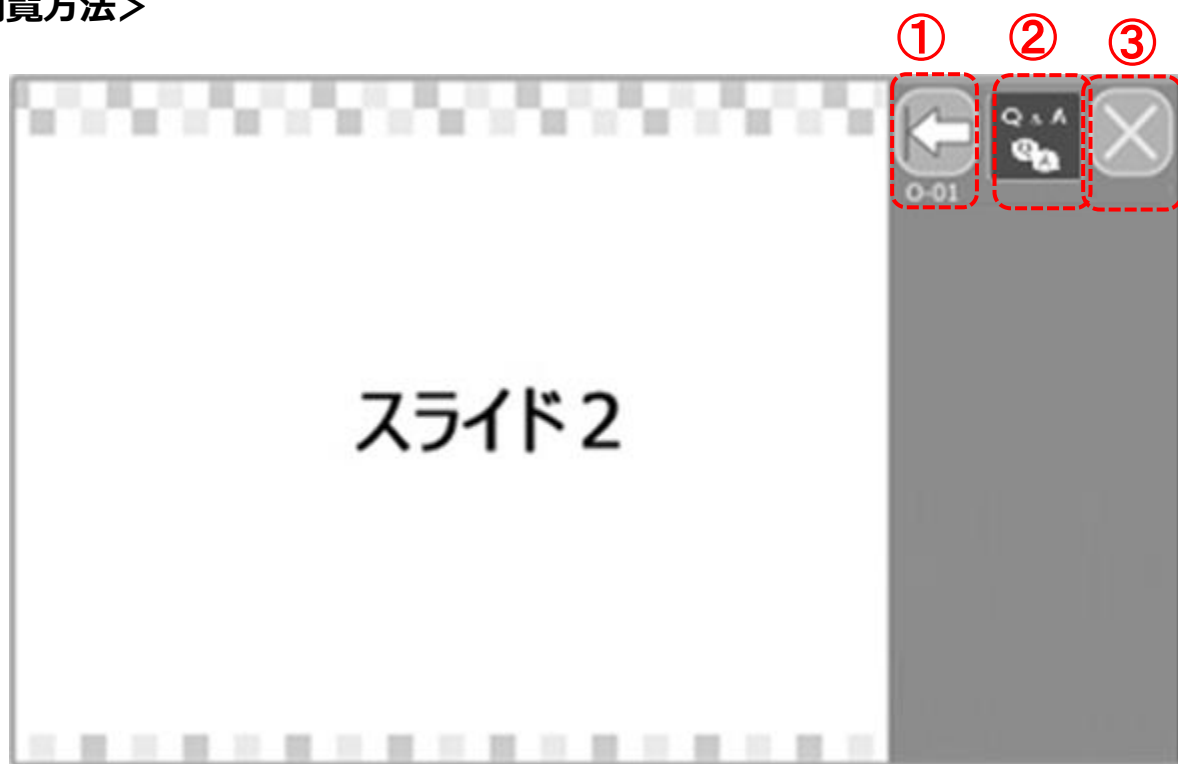
- ・筆頭著者：視聴したい演題（一般演題、シンポジウム等）の筆頭著者名を直接入力してください。  
入力した文字を含むあいまい検索が可能です。

- ① 検索項目を入力し、[検索] ボタンをクリックしてください。条件に合う演題が絞り込まれます。
- ② 視聴したい演題をクリックしてください。  
閲覧画面が表示されます。



## IV 検索・閲覧方法

### <閲覧方法>



- ① 先頭ページに移動します。
- ② 投稿されている質問が表示されます。  
質問を投稿する場合は、  
所属と氏名を明記してから、質問を  
書き込み、[質問] ボタンをクリック  
してください。



※質問の投稿者へは、回答が投稿  
されると事前参加登録時に登録したメールアドレスに通知が届きます。

- ③ 閲覧を終了する場合にクリックしてください。

# 参加証・認定講習受講証の印刷

WEB学会開催期間中（10月30日（土）～11月7日（日））に参加証および領収書を印刷できます。

第53回 日本小児呼吸器学会 JSPP 2020  
The 53rd Annual Meeting of the Japanese Society of Pediatric Pulmonology

オンライン開催サイト

LIVE配信サイト  
10月22日（金）～23日（土）

オンデマンド配信サイト  
10月30日（土）～11月7日（日）

参加証・領収書 発行

マイページ

ログアウト

テーマ  
小児呼吸器学の新たな展開を目指して

ライブ配信 2021年10月22日（金）～23日（土）  
オンデマンド配信 2021年10月30日（土）～11月7日（日）  
会場 大崎 勇成（福井大学医学部附属小児科）

大会中継 福井大学会場

会場内

会場外

会場外

会場外

学会サイトへのリンク <https://www.c-linkage.co.jp/jspp2020/>  
お問い合わせ先: [jspp2020@c-linkage.co.jp](mailto:jspp2020@c-linkage.co.jp)

- ① [参加証・領収書] ボタンをクリックしてください。
- ② PDFファイルが表示されますので、印刷してください。

第53回 日本小児呼吸器学会 JSPP 2020  
The 53rd Annual Meeting of the Japanese Society of Pediatric Pulmonology

No < >

参加証明書

所属: <所属>  
氏名: <氏名> 様

第53回日本小児呼吸器学会に参加されたことを証明します。

ライブ配信: 2021年10月22日（金）～23日（土）  
オンデマンド配信: 2021年10月30日（土）～11月7日（日）

第53回日本小児呼吸器学会会長  
会長 大崎 勇成

第53回日本小児呼吸器学会 JSPP 2020  
The 53rd Annual Meeting of the Japanese Society of Pediatric Pulmonology

No < >

領収書

所属: <所属>  
氏名: <氏名> 様

金額 ¥ < > . -

但し、第53回日本小児呼吸器学会の参加費として上記金額を正に領収致しました。  
参加区分: < >

ライブ配信: 2021年10月22日（金）～23日（土）  
オンデマンド配信: 2021年10月30日（土）～11月7日（日）

第53回日本小児呼吸器学会会長  
会長 大崎 勇成

7

## V お問い合わせ先

視聴方法に関して、ご不明な点がございましたら、運営事務局までお問い合わせください。

★LIVE配信当日は下記にご連絡ください。

10月22日（金）8時～19時00分

10月23日（土）8時～18時30分

Tel : 076-282-7244

★LIVE配信日以外は下記にご連絡ください。（平日10時～17時）

Tel : 076-222-7571

第53回日本小児呼吸器学会 運営事務局

株式会社コンベンションリンクージ Linkage北陸内

E-mail : jspp2020@c-linkage.co.jp

**ご協力の程、何卒よろしくお願いいたします。**